




01 | Abrigo de passageiros - Perspectiva

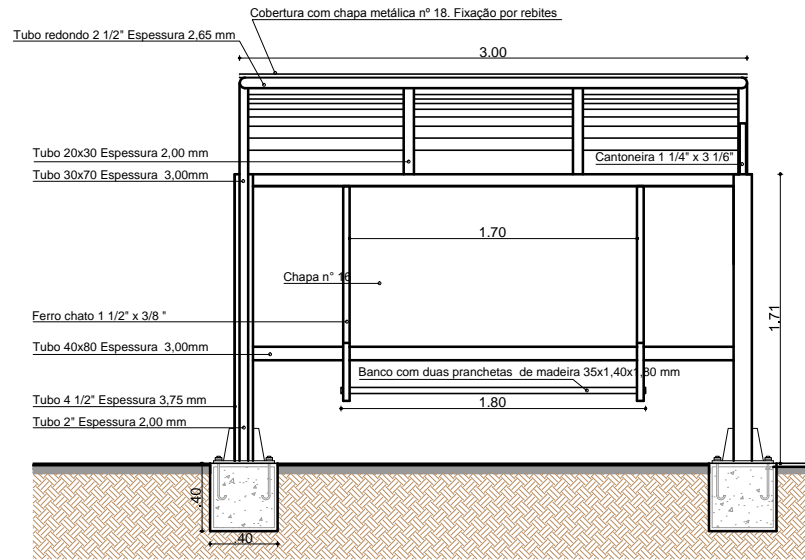


02 | Abrigo de passageiros - Imagem do Equipamento Instalado



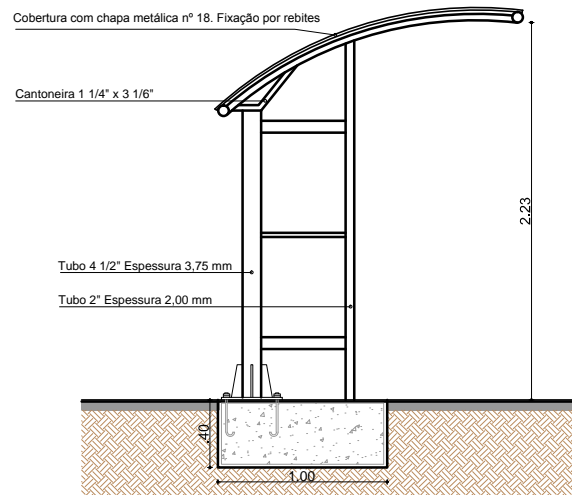
05 | Abrigo de passageiros - Vista Superior

- PINTURA ELETROSTÁTICA (TINTA EM PÓ)
- SOLDAS MIG
- REBITES E PARAFUSOS
- CALANDRA CURVAS EM TUBO



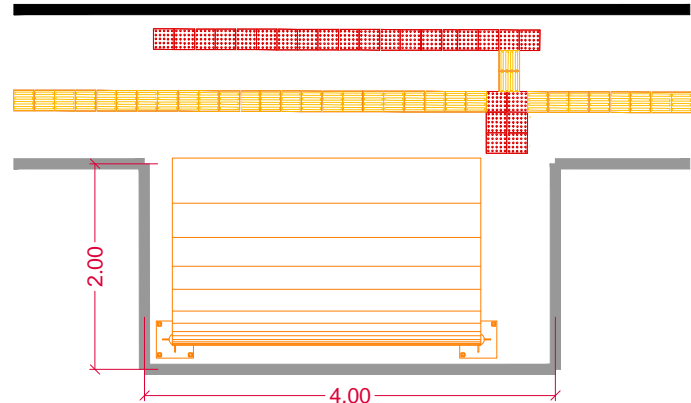
03 | Abrigo de passageiros - Vista Frontal

- PINTURA ELETROSTÁTICA (TINTA EM PÓ)
- SOLDAS MIG
- REBITES E PARAFUSOS
- CALANDRA CURVAS EM TUBO



04 | Abrigo de passageiros - Vista Lateral

- PINTURA ELETROSTÁTICA (TINTA EM PÓ)
- SOLDAS MIG
- REBITES E PARAFUSOS
- CALANDRA CURVAS EM TUBO



06 | Abrigo - Detalhamento piso tátil

DETALHAMENTO ABRIGO DE ÔNIBUS  
ESCALA INDICADA

vamos  
compartilhar  
a cidade

PREFEITURA

DUPLICAÇÃO AV. CIDADE  
DE LISBOA

DIREITOS AUTORAIS RESERVADOS. PROIBIDA A REPRODUÇÃO TOTAL OU PARCIAL DESTES DESENHOS SEM O EXPRESSO CONSENTIMENTO DO PROPRIETÁRIO

TÍTULO DO DESENHO			EQUIPE TÉCNICA	
PROJETO DE PAVIMENTAÇÃO - ABRIGOS			MIRELA DE FARIA MIRANDA ENGENHEIRA CIVIL   CREA RS146401	
DETALHAMENTO ABRIGO DE ÔNIBUS AV. CIDADE DE LISBOA (DUPLICAÇÃO) ESCALA: INDICADA		PRANCHA	ARQ. ELISE LOPES DUTRA ARQUITETA E URBANISTA   CAU A 46844-4	
MUNICÍPIO PELOTAS		ESTADO RIO GRANDE DO SUL	MARCOS TORMEN ENGENHEIRO CIVIL   CREA RS 227799	
LOGRADOURO AV. CIDADE DE LISBOA ENTRE AV. DUQUE DE CAXIAS E BR-116			ESTELA PIRES DE AZEREDO HALPERN ARQUITETA E URBANISTA   CAU A 42815-9	
CÓDIGO DO DESENHO CDL-DET-00	NÚMERO DA REVISÃO 00	DATA 02/12/2019		

Rua Menna Barreto, 752 - Pelotas/RS  
Fone: (53) 33101350 - (53) 33101353  
Email: seplag@pelotas.rs.gov.br